

「経営者保証の取扱い」に関する新たな運用のお知らせ

平成30年4月より、「経営者保証の取扱い」に関する新たな運用を開始しました。
今月号では、運用の概要をご紹介しますので、経営者保証を付さない融資を行う際にご活用ください。

1. 新規融資（新規保証）

経営者保証を付さずに新規融資（新規保証）が可能な運用は、以下の3つのタイプとなります。

1 金融機関と保証協会の連携による取扱い【金融機関連携型】

- 対象保証制度：全制度
- 要件：以下①、②の要件をともに満たしている
 - ①経営者保証を不要とし、かつ保全がないプロパー融資（保証付融資と同時実行を含む）の残高がある
 - ②その他、「『金融機関との連携により経営者保証を不要とする取扱い』確認書」の要件を満たしている
- 申込添付書類：通常の申込書類のほか、「『金融機関との連携により経営者保証を不要とする取扱い』確認書」※1を要す
 - ※1 当協会ホームページからダウンロードしてご利用ください。

2 一定の財務要件（特定社債の適債基準と同等の財務要件）を備えた場合の取扱い【財務型】

- 対象保証制度：エグゼクティブ・プラス保証
- 要件：エグゼクティブ・プラス保証専用の「資格要件確認書」の要件を満たしている
- 申込添付書類：通常の申込書類のほか、エグゼクティブ・プラス保証専用の「資格要件確認書」※2を要す
 - ※2 当協会ホームページからダウンロードしてご利用ください。

3 十分な保全による取扱い【担保型】

- 対象保証制度：全制度
- 要件：申込人または経営者本人が所有する不動産の担保提供があり、保証金額に対して100%以上の保全が図れている
- 留意事項：担保評価についてはお申込み前にご照会ください

2. 融資実行後

(1) 融資実行後に経営者保証解除のご希望がある場合

以下の2つのいずれかの手続きで経営者保証の解除を行うことができます。

手続き \ タイプ	金融機関連携型	財務型 (エグゼクティブ・プラス保証)	担保型	留意事項
借換（新規融資）	○	○	○	3つのタイプのいずれかに該当する必要があります。
条件変更※3	○	×	×	「『金融機関との連携により経営者保証を不要とする取扱い』確認書」が必要です。

※3 解除できる保証付融資の範囲は、原則として「経営者保証を不要とし、かつ保全がないプロパー融資の金額の範囲内」となります。超過する場合は、解除可能な保証付融資が限定されます。

(2) 事業承継（代表者の交代）時に経営者保証解除のご希望がある場合

前述「(1) 融資実行後に経営者保証解除のご希望がある場合」に記載した手続きで、経営者保証の解除を行うことができます。

なお、前述「(1)融資実行後に経営者保証解除のご希望がある場合」に記載した要件に合致しない場合でも、旧・新代表者の両方から経営者保証をいただくことは基本的に行いません。その場合は、以下の手続きを行ってくださいますようお願いいたします。

連帯保証人変更の有無	手続き
無 (連帯保証人：旧代表者のまま)	「被保証人名称・住所等変更届出書」※4による届出 ※4 当協会ホームページからダウンロードしてご利用ください。
有 (連帯保証人：新代表者に変更)	条件変更による手続き

【融資実行後における留意事項】

- 旧代表者が死亡した場合の手続きは上記と異なることがあります。※5
- 保証協会団信は、被保険者が「代表者かつ連帯保証人」であることを存続要件としているため、代表者変更等に伴い団信に加入している被保険者（旧代表者）が、代表権を喪失した場合、「自動脱退」となります。※5

※5 詳細は「信用保証のてびき（平成30年4月）」をご参照ください。

》 新たな運用に関するご相談等は、本店営業部・各支店までお気軽にお問い合わせください。

「金融よろず相談窓口」を 「経営改善・資金繰り相談窓口」に名称変更しました

お客さまの経営相談や資金繰り相談（必要に応じて金融機関紹介も含む）に対応するべく、窓口の名称を変更しました。開設場所、開設日時はこれまで同様以下の通りです。

開設場所	開設日時
当協会 (・経営支援部 ・本店営業部 ・各支店)	毎週 月～金曜日 午前9時～午後5時20分 ※上記時間外でもご相談をお受けしていますので、ご希望の方は事前にご連絡ください。

「ビジネス・ナビ」をリニューアルしました

創業者向け案内書「ビジネス・ナビ」をリニューアルいたしました。

本案内書では、創業者の皆さまからいただいたご意見や体験談をもとに、創業に向けての心構え、創業プランの立て方や資金計画の作成方法などを順序だててわかりやすく掲載しています。お客さまから創業に関する相談等があった際にご活用ください。

なお、本案内書は当協会の各部支店の窓口で配布しているほか、当協会のホームページからダウンロードしてご利用ください。



役員の就任について

■常勤役員 平成30年4月26日付 常務理事 中島 幸夫

保証 状況

平成30年4月

保証承諾が17か月ぶりに前年実績を上回る

当月の保証承諾は、17か月ぶりに件数、金額ともに前年実績を上回った。
一方、代位弁済は10億円を割り込み、件数、金額ともに前年実績を下回った。

(単位：件・百万円・%)

	当月中				年度累計			
	件数	金額	前年同月比		件数	金額	前年同期比	
			件数	金額			件数	金額
保証承諾	1,307	14,372	110.0	121.0	1,307	14,372	110.0	121.0
保証債務残高	—	—	—	—	102,925	822,284	92.8	89.4
代位弁済(元利)	110	783	81.5	78.3	110	783	81.5	78.3
実際求償権回収(元損)	44	377	97.8	81.3	44	377	97.8	81.3

保証承諾

保証承諾は、1,307件(110.0%)、14,372百万円(121.0%)となり、件数、金額ともに前年実績を上回った。

【制度別】

一般・協会制度(136.8%)、市町村制度(118.3%)、県制度(103.0%)のすべてが前年実績を上回った。

【資金使途別】

運転資金(125.6%)、運転設備資金(117.0%)は前年実績を上回ったが、設備資金(83.5%)は前年実績を下回った。

【業種別】

卸売業(163.6%)、運送・倉庫業(158.7%)、製造業(130.3%)、小売業(123.6%)、不動産業(119.8%)、サービス業(105.6%)、建設業(103.9%)のすべてが前年実績を上回った。

【金融機関群別】

信用組合(168.9%)、信用金庫(143.1%)、都市銀行(122.3%)は前年実績を上回ったが、第二地銀協加盟行(87.1%)、地方銀行(82.8%)は前年実績を下回った。

保証債務残高

保証債務残高は、102,925件(92.8%)、822,284百万円(89.4%)となり、件数、金額ともに前年実績を下回った。

保証利用企業者数

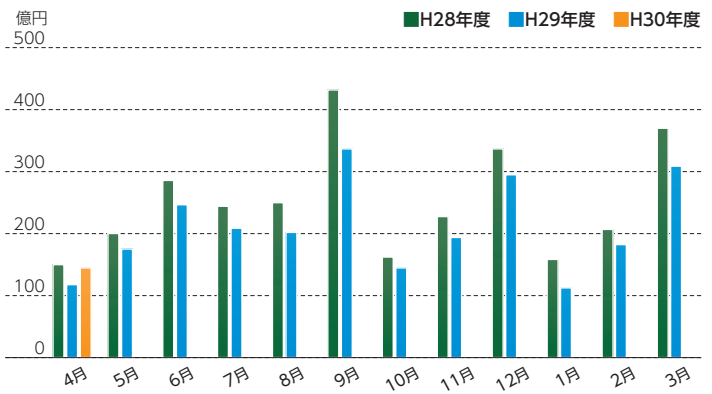
保証利用企業者数は、47,784企業(96.4%)となり、前年実績を下回った。

代位弁済

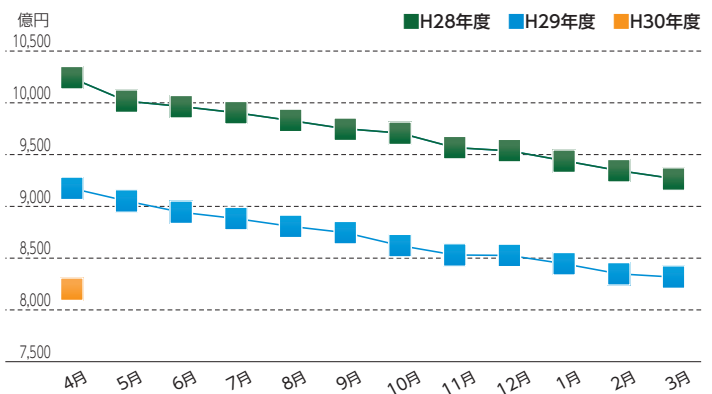
代位弁済は、110件(81.5%)、783百万円(78.3%)となり、件数、金額ともに前年実績を下回った。

※ () 内：前年同月比

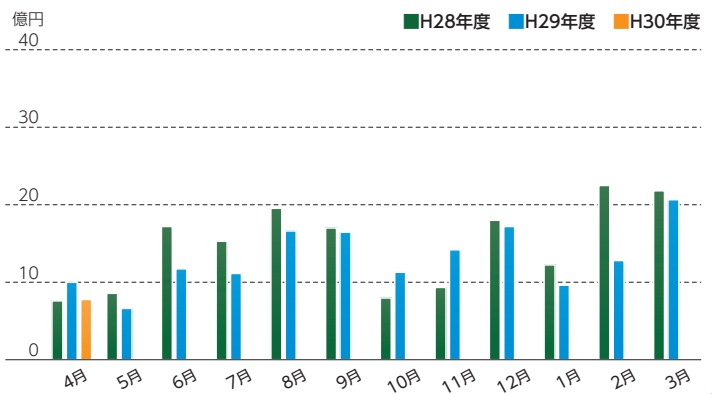
保証承諾金額の推移



保証債務残高金額の推移



代位弁済金額の推移



各区分別保証状況 (平成30年4月)

(単位: 件・百万円・%)

主要制度別

	保証承諾						保証債務残高 (A)				代位弁済 (元利)				代弁率 B/A
	当月中		年度累計				年度累計 (B)								
	件数	金額	件数	金額	前年比	構成比	件数	金額	前年比	構成比	件数	金額	前年比	構成比	
小規模事業資金	333	1,296	333	1,296	116.2	9.0	17,108	36,168	105.9	4.4	17	33	64.4	4.2	0.09
起業家育成資金	82	343	82	343	108.0	2.4	5,753	14,290	98.9	1.7	24	53	252.2	6.8	0.37
経営あんしん資金	16	184	16	184	38.2	1.3	5,421	33,128	79.3	4.0	3	12	33.2	1.5	0.04
事業資金 (合計)	207	1,714	207	1,714	96.7	11.9	13,781	76,947	94.0	9.4	15	101	160.2	12.9	0.13
産業創造資金	0	0	0	0	0.0	0.0	159	1,551	80.7	0.2	0	0	0.0	0.0	0.00
企業パワーアップ資金	5	126	5	126	86.8	0.9	1,472	35,557	90.9	4.3	5	81	1315.7	10.4	0.23
借換資金	74	1,434	74	1,434	124.4	10.0	8,622	108,160	95.5	13.2	10	143	125.1	18.3	0.13
その他	12	176	12	176	82.1	1.2	8,864	51,890	71.4	6.3	12	61	27.3	7.8	0.12
県制度融資合計	729	5,273	729	5,273	101.4	36.7	61,180	357,691	89.6	43.5	86	484	93.9	61.8	0.14
市町村小口企業保証	6	22	6	22	104.8	0.2	943	2,061	81.6	0.3	0	0	>	0.0	0.00
市町村制度金融保証	30	180	30	180	125.3	1.3	6,090	31,952	93.2	3.9	4	37	157.7	4.7	0.12
その他	1	2	1	2	25.4	0.0	161	1,634	122.3	0.2	0	0	0.0	0.0	0.00
市町村制度融資合計	37	204	37	204	118.3	1.4	7,194	35,646	93.4	4.3	4	37	138.1	4.7	0.10
特定社債保証	3	104	3	104	130.0	0.7	356	15,739	109.8	1.9	1	48	<	6.1	0.31
流動資産担保融資保証	1	80	1	80	<	0.6	15	913	74.5	0.1	0	0	0.0	0.0	0.00
エグゼクティブ・プラス	23	960	23	960	139.1	6.7	4,006	66,995	80.1	8.1	0	0	0.0	0.0	0.00
無担保マスター	14	360	14	360	152.2	2.5	1,480	21,654	89.0	2.6	0	0	>	0.0	0.00
前途洋々	2	185	2	185	110.8	1.3	153	5,729	97.3	0.7	0	0	0.0	0.0	0.00
FF 保証	106	1,347	106	1,347	<	9.4	40	533	<	0.1	0	0	0.0	0.0	0.00
一般保証	254	3,174	254	3,174	92.7	22.1	15,119	133,860	88.1	16.3	11	117	51.4	14.9	0.09
その他	138	2,684	138	2,684	141.2	18.7	13,382	183,524	91.5	22.3	8	97	43.0	12.4	0.05
一般・協会制度等合計	541	8,894	541	8,894	136.8	61.9	34,551	428,948	89.0	52.2	20	262	57.3	33.5	0.06
合計	1,307	14,372	1,307	14,372	121.0	100.0	102,925	822,284	89.4	100.0	110	783	78.3	100.0	0.10
借換保証	214	4,563	214	4,563	163.3	31.8	20,790	297,215	94.9	36.1	22	283	96.1	36.1	0.10
セーフティネット保証	9	270	9	270	108.8	1.9	14,584	131,738	73.9	16.0	16	182	74.0	23.2	0.14
経営力強化保証	24	627	24	627	340.8	4.4	544	10,562	121.1	1.3	0	0	0.0	0.0	0.00

資金使途別

	保証承諾						保証債務残高 (A)				代位弁済 (元利)				代弁率 B/A
	当月中		年度累計				年度累計 (B)								
	件数	金額	件数	金額	前年比	構成比	件数	金額	前年比	構成比	件数	金額	前年比	構成比	
運転資金	1,141	12,589	1,141	12,589	125.6	87.6	87,095	695,351	88.7	84.6	94	742	88.6	94.7	0.11
設備資金	115	962	115	962	83.5	6.7	10,942	67,324	93.8	8.2	15	38	27.6	4.9	0.06
運転設備資金	51	821	51	821	117.0	5.7	4,888	59,610	94.0	7.2	1	3	12.6	0.4	0.01
合計	1,307	14,372	1,307	14,372	121.0	100.0	102,925	822,284	89.4	100.0	110	783	78.3	100.0	0.10

業種別

	保証承諾						保証債務残高 (A)				代位弁済 (元利)				代弁率 B/A
	当月中		年度累計				年度累計 (B)								
	件数	金額	件数	金額	前年比	構成比	件数	金額	前年比	構成比	件数	金額	前年比	構成比	
製造業	216	2,640	216	2,640	130.3	18.4	22,171	208,759	85.9	25.4	26	147	89.8	18.8	0.07
農林漁業	0	0	0	0	>	0.0	50	229	102.6	0.0	0	0	0.0	0.0	0.00
鉱業	0	0	0	0	0.0	0.0	11	118	71.6	0.0	0	0	0.0	0.0	0.00
建設業	450	4,231	450	4,231	103.9	29.4	29,282	204,814	91.1	24.9	35	359	192.2	45.9	0.18
卸売業	139	2,115	139	2,115	163.6	14.7	11,186	111,967	88.0	13.6	10	71	35.6	9.1	0.06
小売業	142	1,406	142	1,406	123.6	9.8	11,733	86,855	92.9	10.6	9	78	90.1	9.9	0.09
飲食店	52	255	52	255	125.5	1.8	4,351	17,992	92.6	2.2	1	2	5.0	0.2	0.01
運送倉庫業	67	930	67	930	158.7	6.5	5,436	57,635	90.4	7.0	1	4	13.0	0.5	0.01
サービス業	192	2,001	192	2,001	105.6	13.9	15,938	105,845	89.7	12.9	26	121	40.5	15.4	0.11
不動産業	45	775	45	775	119.8	5.4	2,310	24,827	95.9	3.0	2	2	<	0.2	0.01
その他の産業	4	19	4	19	186.3	0.1	457	3,243	95.7	0.4	0	0	>	0.0	0.00
合計	1,307	14,372	1,307	14,372	121.0	100.0	102,925	822,284	89.4	100.0	110	783	78.3	100.0	0.10

■ 各区分別保証状況 (平成30年4月)

金融機関別

	保証承諾						保証債務残高 (A)				代位弁済 (元利)				代弁率	
	当月中		年度累計								年度累計 (B)				B/A	平残
	件数	金額	件数	金額	前年比	構成比	件数	金額	前年比	構成比	件数	金額	前年比	構成比		
埼玉りそな銀行	153	2,233	153	2,233	125.2	15.5	22,182	229,689	86.9	27.9	13	154	58.2	19.7	0.07	2.08
三井住友銀行	14	366	14	366	177.7	2.5	1,779	21,934	84.9	2.7	3	13	182.0	1.6	0.06	1.99
みずほ銀行	15	266	15	266	110.0	1.8	1,918	20,185	79.5	2.5	2	2	<	0.2	0.01	1.83
三菱UFJ銀行	5	152	5	152	67.0	1.1	1,156	17,195	80.6	2.1	0	0	0.0	0.0	0.00	0.83
りそな銀行	0	0	0	0	>	0.0	234	4,021	87.3	0.5	0	0	0.0	0.0	0.00	0.00
小計	187	3,017	187	3,017	122.3	21.0	27,269	293,024	85.8	35.6	18	168	62.0	21.5	0.06	1.95
武蔵野銀行	89	961	89	961	74.4	6.7	12,354	112,886	86.3	13.7	15	187	307.3	23.8	0.17	1.96
足利銀行	25	410	25	410	183.4	2.9	2,665	27,507	85.1	3.3	1	9	282.5	1.1	0.03	0.89
群馬銀行	23	310	23	310	82.2	2.2	2,849	26,111	87.4	3.2	2	27	757.1	3.4	0.10	1.36
東京都民銀行	0	0	0	0	>	0.0	123	1,523	91.3	0.2	0	0	0.0	0.0	0.00	4.33
北越銀行	0	0	0	0	0.0	0.0	67	367	82.8	0.0	0	0	>	0.0	0.00	0.00
第四銀行	0	0	0	0	0.0	0.0	12	130	39.6	0.0	0	0	0.0	0.0	0.00	23.62
常陽銀行	1	20	1	20	50.0	0.1	129	1,130	71.5	0.1	0	0	0.0	0.0	0.00	0.42
八十二銀行	1	5	1	5	7.0	0.0	326	2,465	75.6	0.3	0	0	0.0	0.0	0.00	0.62
山形銀行	0	0	0	0	>	0.0	18	75	82.4	0.0	0	0	0.0	0.0	0.00	13.53
七十七銀行	0	0	0	0	0.0	0.0	0	0	0.0	0.0	0	0	0.0	0.0	0.00	0.00
みちのく銀行	0	0	0	0	0.0	0.0	0	0	0.0	0.0	0	0	0.0	0.0	0.00	0.00
岩手銀行	0	0	0	0	0.0	0.0	0	0	0.0	0.0	0	0	0.0	0.0	0.00	0.00
筑波銀行	0	0	0	0	0.0	0.0	43	171	54.5	0.0	0	0	0.0	0.0	0.00	0.00
千葉銀行	4	33	4	33	30.2	0.2	220	1,893	74.6	0.2	1	6	<	0.8	0.32	11.57
北都銀行	0	0	0	0	0.0	0.0	0	0	0.0	0.0	0	0	0.0	0.0	0.00	0.00
山梨中央銀行	0	0	0	0	0.0	0.0	11	121	175.6	0.0	0	0	0.0	0.0	0.00	0.00
北陸銀行	0	0	0	0	0.0	0.0	8	54	63.5	0.0	0	0	0.0	0.0	0.00	0.00
スルガ銀行	0	0	0	0	0.0	0.0	14	8	67.1	0.0	0	0	0.0	0.0	0.00	0.00
千葉興業銀行	1	30	1	30	<	0.2	9	127	145.5	0.0	0	0	0.0	0.0	0.00	0.00
小計	144	1,769	144	1,769	82.8	12.3	18,848	174,567	85.8	21.2	19	228	310.7	29.1	0.13	1.82
みずほ信託銀行	0	0	0	0	0.0	0.0	0	0	0.0	0.0	0	0	0.0	0.0	0.00	0.00
三井住友信託銀行	0	0	0	0	0.0	0.0	0	0	>	0.0	0	0	0.0	0.0	0.00	0.00
小計	0	0	0	0	0.0	0.0	0	0	>	0.0	0	0	0.0	0.0	0.00	0.00
東和銀行	122	935	122	935	88.5	6.5	6,671	41,479	96.3	5.0	12	67	146.7	8.5	0.16	1.80
東京スター銀行	0	0	0	0	0.0	0.0	3	18	67.8	0.0	0	0	0.0	0.0	0.00	0.00
大光銀行	2	8	2	8	37.0	0.1	478	3,627	87.1	0.4	0	0	>	0.0	0.00	0.10
栃木銀行	42	260	42	260	109.2	1.8	2,721	13,909	85.5	1.7	3	26	1,000.1	3.4	0.19	1.29
東日本銀行	0	0	0	0	>	0.0	306	2,297	91.8	0.3	0	0	>	0.0	0.00	2.52
福島銀行	0	0	0	0	0.0	0.0	14	54	93.5	0.0	0	0	0.0	0.0	0.00	0.00
きらやか銀行	0	0	0	0	>	0.0	38	300	85.9	0.0	0	0	0.0	0.0	0.00	0.00
八千代銀行	0	0	0	0	>	0.0	46	378	100.5	0.0	0	0	0.0	0.0	0.00	0.26
京業銀行	0	0	0	0	0.0	0.0	31	320	76.6	0.0	0	0	0.0	0.0	0.00	0.00
大東銀行	2	9	2	9	188.9	0.1	25	108	80.6	0.0	0	0	0.0	0.0	0.00	0.00
小計	168	1,212	168	1,212	87.1	8.4	10,333	62,488	92.8	7.6	15	93	119.7	11.9	0.15	1.57
埼玉縣信用金庫	387	5,091	387	5,091	160.9	35.4	16,159	123,214	97.2	15.0	9	25	15.5	3.2	0.02	1.65
川口信用金庫	92	689	92	689	130.5	4.8	6,052	35,401	96.9	4.3	14	139	310.9	17.8	0.39	1.57
飯能信用金庫	64	410	64	410	97.2	2.9	4,523	18,817	100.8	2.3	14	51	118.7	6.5	0.27	1.22
青木信用金庫	48	444	48	444	191.6	3.1	3,249	18,955	93.8	2.3	3	24	172.4	3.0	0.13	1.01

(単位：件・百万円・%)

	保証承諾						保証債務残高 (A)				代位弁済 (元利)				代弁率	
	当月中		年度累計				件数	金額	前年比	構成比	年度累計 (B)				B/A	平残
	件数	金額	件数	金額	前年比	構成比					件数	金額	前年比	構成比		
東京信用金庫	12	60	12	60	44.8	0.4	906	4,568	97.6	0.6	0	0	>	0.0	0.00	0.31
城北信用金庫	69	492	69	492	108.0	3.4	4,425	26,770	89.0	3.3	7	14	18.4	1.8	0.05	2.67
青梅信用金庫	26	200	26	200	267.6	1.4	1,753	8,248	95.4	1.0	0	0	>	0.0	0.00	2.68
瀧野川信用金庫	7	95	7	95	98.6	0.7	1,176	6,439	89.6	0.8	1	25	<	3.2	0.39	1.40
巣鴨信用金庫	18	166	18	166	107.5	1.2	2,173	15,758	86.6	1.9	6	7	4.7	1.0	0.05	2.02
亀有信用金庫	14	97	14	97	61.7	0.7	1,459	7,546	95.4	0.9	1	4	434.2	0.5	0.05	0.52
足立成和信用金庫	7	47	7	47	94.5	0.3	272	1,598	92.1	0.2	0	0	0.0	0.0	0.00	5.34
東京東信用金庫	3	80	3	80	228.6	0.6	265	1,845	97.1	0.2	0	0	>	0.0	0.00	0.39
しのめ信用金庫	0	0	0	0	0.0	0.0	69	257	94.5	0.0	0	0	0.0	0.0	0.00	0.14
東京三協信用金庫	0	0	0	0	0.0	0.0	0	0	0.0	0.0	0	0	0.0	0.0	0.00	0.00
東京ベイ信用金庫	0	0	0	0	0.0	0.0	10	50	102.3	0.0	0	0	0.0	0.0	0.00	0.00
朝日信用金庫	6	85	6	85	240.8	0.6	378	2,361	103.2	0.3	0	0	0.0	0.0	0.00	1.26
館林信用金庫	0	0	0	0	0.0	0.0	13	33	69.7	0.0	0	0	0.0	0.0	0.00	0.00
西京信用金庫	4	16	4	16	33.6	0.1	223	1,030	84.4	0.1	0	0	>	0.0	0.00	0.88
東京シティ信用金庫	1	10	1	10	<	0.1	18	93	108.3	0.0	0	0	0.0	0.0	0.00	0.00
西武信用金庫	3	15	3	15	150.0	0.1	282	1,183	111.0	0.1	2	3	<	0.4	0.28	3.19
信金中央金庫	0	0	0	0	0.0	0.0	0	0	0.0	0.0	0	0	0.0	0.0	0.00	0.00
多摩信用金庫	3	14	3	14	933.3	0.1	107	696	138.3	0.1	0	0	0.0	0.0	0.00	1.28
小計	764	8,011	764	8,011	143.1	55.7	43,512	274,860	95.4	33.4	57	292	53.2	37.3	0.11	1.67
熊谷商工信用組合	23	206	23	206	207.9	1.4	1,480	8,468	94.2	1.0	0	0	>	0.0	0.00	1.55
埼玉信用組合	20	134	20	134	130.9	0.9	1,208	5,508	96.3	0.7	1	1	7.8	0.2	0.02	3.03
埼玉県医師信用組合	0	0	0	0	0.0	0.0	11	107	123.8	0.0	0	0	0.0	0.0	0.00	0.00
あすか信用組合	0	0	0	0	0.0	0.0	1	5	90.4	0.0	0	0	0.0	0.0	0.00	0.00
ぐんまみらい信用組合	0	0	0	0	0.0	0.0	1	2	95.0	0.0	0	0	0.0	0.0	0.00	0.00
ハナ信用組合	0	0	0	0	0.0	0.0	2	9	75.7	0.0	0	0	0.0	0.0	0.00	0.00
小計	43	339	43	339	168.9	2.4	2,703	14,100	95.2	1.7	1	1	4.6	0.2	0.01	2.10
商工組合中央金庫	1	24	1	24	30.0	0.2	257	3,231	76.8	0.4	0	0	0.0	0.0	0.00	2.99
日本政策金融公庫	0	0	0	0	0.0	0.0	0	0	0.0	0.0	0	0	0.0	0.0	0.00	0.00
小計	1	24	1	24	30.0	0.2	257	3,231	76.8	0.4	0	0	0.0	0.0	0.00	2.99
農林中央金庫	0	0	0	0	0.0	0.0	0	0	0.0	0.0	0	0	0.0	0.0	0.00	0.00
あおぞら銀行	0	0	0	0	0.0	0.0	0	0	0.0	0.0	0	0	0.0	0.0	0.00	0.00
新生銀行	0	0	0	0	0.0	0.0	0	0	0.0	0.0	0	0	0.0	0.0	0.00	0.00
イオン銀行	0	0	0	0	0.0	0.0	0	0	0.0	0.0	0	0	0.0	0.0	0.00	0.00
整理回収機構	0	0	0	0	0.0	0.0	0	0	0.0	0.0	0	0	0.0	0.0	0.00	0.00
埼玉県信用農業協同組合連合会	0	0	0	0	0.0	0.0	0	0	0.0	0.0	0	0	0.0	0.0	0.00	0.00
いるま野農業協同組合	0	0	0	0	0.0	0.0	3	15	105.7	0.0	0	0	0.0	0.0	0.00	0.00
埼玉中央農業協同組合	0	0	0	0	0.0	0.0	0	0	0.0	0.0	0	0	0.0	0.0	0.00	0.00
あさか野農業協同組合	0	0	0	0	0.0	0.0	0	0	0.0	0.0	0	0	0.0	0.0	0.00	0.00
中央労働金庫	0	0	0	0	0.0	0.0	0	0	0.0	0.0	0	0	0.0	0.0	0.00	0.00
日本政策投資銀行	0	0	0	0	0.0	0.0	0	0	0.0	0.0	0	0	0.0	0.0	0.00	0.00
小計	0	0	0	0	0.0	0.0	3	15	105.7	0.0	0	0	0.0	0.0	0.00	0.00
合計	1,307	14,372	1,307	14,372	121.0	100.0	102,925	822,284	89.4	100.0	110	783	78.3	100.0	0.10	1.81

※代弁率 (B/A) は、当月末現在の保証債務残高に対する当年度の代位弁済額累計の割合 (残高代弁率) から求めています。

代弁率 (平残) は、過去1年間の保証債務平均残高に対する過去1年間の代位弁済額の割合 (平残代弁率) から求めています。

各統計は、四捨五入のために個々の数値の合計が合計欄と一致しない場合があります。